



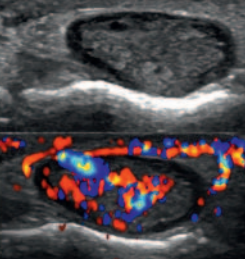


EFSUMB-Online-Kurs mit 2 EFSUMB-Credits

Aufgrund der aktuellen Pandemie mussten etliche Sonoanatomiekurse und praktische muskuloskelettale Ultraschallkurse im In- und Ausland abgesagt werden. Erfreulicherweise konnte der 15. Ultraschalltag (US-Day, SONODAY) virtuell abgehalten werden. Die Teilnehmer konnten die Vorträge von Stefano Bianchi und Giorgio Tamborini auf einer DVD anschauen, danach das gedruckte Handout und eine frei zugängliche Publikation (<https://econtent.hogrefe.com/doi/pdf/10.1024/1661-8157/a003435>) studieren. Im Anschluss beantworteten die Teilnehmer über 80 CME-Fragen online zum Erwerb der SGUM-, SGR-,SSIPM- und EFSUMB-Credits.

In einer verkürzten Form bieten wir nun nach Rücksprache mit der EFSUMB einen angepassten **Online-Kurs in Englisch an, mit der Möglichkeit des Erwerbs von 2 EFSUMB-Credits** (1. Video-Vorlesung on-

| | | |
|---|---|---|
|  | <p>CME I – Musculoskeletal Ultrasound Anatomy, Pathology and special focus on Tumors and Nodules of the Hand</p> <p>Swiss Ultrasound Center and Institute for Rheumatology</p> <p>EULAR Network of imaging centre</p> | <p>irheuma.com twitter.com/rheumatology</p>  |
|   | <p>Program:</p> <ul style="list-style-type: none"> • First watch the presentation with the slides as a Video (30m) vimeo.com/ondemand/cmeuzr1 • In a second step you solve 75 CME questions online (you will see the link at the end of the video) • After successful completing of the CME questions, we will send you the credits by mail <p>2 EFSUMB CME CREDITS</p> |  |

line, 2. 75 CME-Fragen). Details finden Sie unter <https://twitter.com/Rheumatology/status/1276843768705097729?s=20> oder direkt unter <https://vimeo.com/uzr>, der

UZR-Video-Plattform, wo Sie über 250 Lehrvideos zum muskuloskelettalen Ultraschall finden.